PELLEGRINI
Fondos Comunes de Inversión

ESTRUCTURA DE MERCADO DE FONDOS COMUNES DE INVERSIÓN

(En millones de pesos)

DATOS AL: 22-octubre
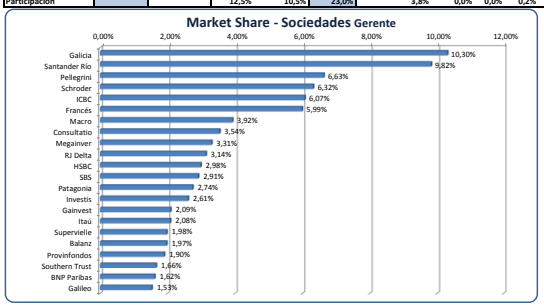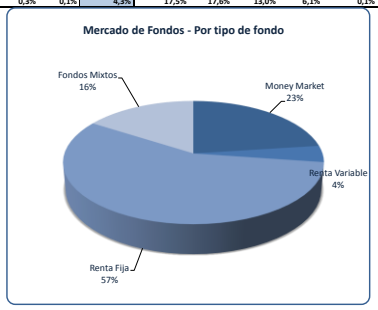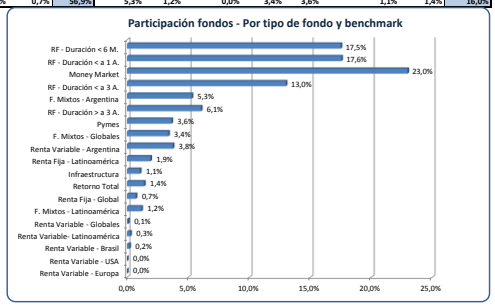
Sociedad Gerente	Patrimonio	Participación	Money Market			RENTA VARIABLE							RENTA FIJA								FONDOS MIXTOS				ESPECIFICOS			TOTAL
			Clásico	Dinámico	Total	Argentina	Europa	EEUU	Brasil	Latinoamerica	Global	TOTAL	Menos 6 M. Arg	Menos 1 A. Arg	Menos 3 A. Arg	Más 3 A. Arg	Otros Arg	Latinoamerica	Globales	TOTAL	Argentina	Latinoamerica	Commodities	Global	PyMes	Infraestructura	Retorno Total	
Galicia	57.444	10,3%	25.533	-	25.533	1.288	-	-	-	-	-	1.288	9.274	17.678	3.353	-	-	-	-	30.306	-	-	-	-	316	-	-	316
Santander Río	54.752	9,8%	11.773	5.164	16.938	2.007	-	-	694	932	-	3.633	15.707	0	426	1.375	-	127	-	17.635	-	-	-	3.128	0	-	-	3.128
Pellegrini	36.979	6,6%	-	10.218	10.218	172	-	-	-	-	-	172	11.698	-	8.819	3.824	-	-	-	24.341	129	-	2	-	1.214	903	-	2.249
Schroder	35.248	6,3%	-	-	-	1.483	-	-	-	-	-	1.483	-	2.440	3.486	-	-	6.636	-	12.562	6.402	3.066	-	2.445	4.620	3.232	1.440	21.204
ICBC	33.850	6,1%	7.057	1.316	8.372	1.434	-	-	382	-	59	1.875	7.719	857	811	11.756	-	-	-	21.143	246	-	-	2.213	-	-	-	2.459
Francés	33.402	6,0%	13.922	15	13.937	851	-	-	-	450	-	1.301	13.532	2.095	268	1.883	-	49	46	17.873	99	-	-	193	-	-	-	292
Macro	21.874	3,9%	681	6.380	7.061	319	-	-	-	-	-	319	467	10.987	574	1.075	-	-	-	13.102	340	-	-	0	600	-	452	1.392
Consultatio	19.765	3,5%	-	-	-	2.450	-	-	-	-	485	2.935	929	2.927	5.511	248	-	-	974	10.590	1.400	-	-	2.531	1.952	-	357	6.240
Megainver	18.437	3,3%	-	1.657	1.657	94	-	-	-	-	-	94	4.115	2.565	4.914	-	-	292	-	11.886	2.606	-	-	-	1.956	-	237	4.800
RJ Delta	17.499	3,1%	1.014	-	1.014	2.327	-	-	-	32	7	2.367	1.609	2.389	2.082	1.827	-	-	-	7.907	2.168	-	-	3.604	437	2	-	6.211
HSBC	16.641	3,0%	41	5.948	5.989	1.159	-	-	-	-	-	1.159	4.127	1.576	3.790	-	-	-	-	9.493	1	-	-	-	-	-	-	1
SBS	16.232	2,9%	-	-	-	909	-	-	-	-	-	909	2.301	2.008	3.637	-	-	-	-	7.946	1.482	3.347	-	-	1.186	978	385	7.377
Patagonia	15.302	2,7%	8	5.467	5.475	90	-	-	-	-	-	90	3.945	-	5.436	356	0	-	-	9.737	-	-	-	-	-	-	-	-
Investis	14.555	2,6%	-	-	-	1.753	-	-	-	117	-	1.870	405	-	4.793	-	-	2.457	2.446	10.101	0	-	-	-	1.571	759	255	2.584
Gainvest	11.661	2,1%	-	3.422	3.422	37	-	-	-	-	-	37	-	4.415	1.673	21	-	638	-	6.747	825	-	-	-	606	25	-	1.455
Itaú	11.616	2,1%	-	5.130	5.130	180	-	-	25	-	-	204	587	4.859	760	26	-	-	-	6.231	-	-	-	-	-	-	51	51
Supervielle	11.018	2,0%	4.063	-	4.063	146	-	-	-	-	-	146	2.096	670	1.851	859	-	-	-	5.476	957	-	5	-	371	-	-	1.333
Balanz	10.989	2,0%	-	-	-	851	-	-	-	-	-	851	3.308	3.263	67	1.383	-	-	33	8.054	1.365	-	-	-	719	-	-	2.085
Provinfondos	10.596	1,9%	-	6.889	6.889	860	-	-	-	-	-	860	404	1.099	1.345	-	-	-	-	2.848	-	-	-	-	-	-	-	-
Southern Trust	9.247	1,7%	-	-	-	101	-	-	-	-	-	101	-	92	3.581	759	-	-	-	4.432	4.615	-	-	-	100	-	-	4.714
BNP Paribas	9.013	1,6%	-	833	833	8	-	-	-	-	-	8	2.882	315	1.699	1.142	-	-	-	6.037	414	-	-	1.721	-	-	-	2.135
Galileo	8.543	1,5%	0	-	0	1.023	-	-	-	-	-	1.023	596	216	794	634	-	330	412	2.982	-	-	-	-	1.130	-	3.408	4.537
Allaria Ledesma	8.457	1,5%	-	1.410	1.410	119	-	-	-	-	-	119	3.235	607	295	163	-	-	-	4.300	1.794	80	-	-	754	-	-	2.628
BST	7.781	1,4%	1.041	-	1.041	183	-	-	-	-	-	183	987	340	2.392	9	-	-	-	3.729	986	-	-	-	709	0	1.133	2.828
Argenfunds	7.575	1,4%	-	-	-	-	-	-	-	-	-	-	861	952	1.194	4.455	-	-	-	7.462	-	-	-	-	113	-	-	113
BACS	6.569	1,2%	2.040	-	2.040	271	-	-	-	-	-	271	1.288	1.358	1.165	-	-	-	-	3.811	-	-	-	-	447	-	-	447
Proahorro	6.075	1,1%	-	3.030	3.030	234	-	-	-	-	-	234	-	2.770	42	-	-	-	-	2.811	-	-	-	-	-	-	-	-
Industrial	5.463	1,0%	-	1.138	1.138	27	-	-	-	-	-	27	500	3.500	10	170	-	18	-	4.199	-	-	-	-	99	-	-	99
CMF	4.606	0,8%	-	-	-	-	-	-	-	-	-	-	871	-	3.536	-	-	-	-	4.407	-	-	-	-	-	-	-	-
Axis	3.541	0,6%	-	-	-	15	-	-	-	-	-	15	987	751	221	88	-	-	-	2.047	1.479	-	-	-	-	-	-	1.479
Tavelli	2.864	0,5%	-	-	-	147	-	-	-	-	-	147	-	56	44	-	-	-	-	100	-	-	-	2.355	262	-	-	2.617
Cohen	2.471	0,4%	-	-	-	20	-	-	-	-	-	20	951	313	176	351	-	-	-	1.791	264	-	-	-	383	14	-	660
Grupo SS	2.243	0,4%	-	-	-	-	-	-	-	-	-	-	-	-	460	-	-	-	-	460	1.349	-	-	433	-	-	-	1.783
Convexity	1.900	0,3%	-	-	-	222	-	-	-	-	-	222	499	564	210	-	-	-	114	1.387	-	-	-	-	291	-	-	291
Capital Markets Arg.	933	0,2%	-	-	-	47	-	-	-	-	-	47	-	481	92	313	-	-	-	887	-	-	-	-	-	-	-	-
Nvo. Chaco Fondos	697	0,1%	-	-	-	-	-	-	-	-	-	-	-	-	491	-	-	155	-	647	-	-	-	-	24	26	-	50
Deal	617	0,1%	-	-	-	10	-	-	-	-	-	10	-	109	498	-	-	-	-	607	-	-	-	-	-	-	-	-
First	528	0,1%	-	-	-	-	-	-	-	-	-	-	0	31	50	-	448	-	-	528	-	-	-	-	-	-	-	-
GPS	185	0,0%	-	-	-	-	-	-	-	-	-	-	19	-	57	-	-	-	-	76	-	85	-	-	24	-	-	109
Alianza	72	0,0%	-	-	-	-	-	-	-	-	-	-	-	72	-	-	-	-	-	72	-	-	-	-	-	-	-	-
BayFe	43	0,0%	-	-	-	43	-	-	-	-	-	43	-	-	-	-	-	-	-	-	-	-	-	-	-	-	-	-
Mariva	-	0,0%	-	-	-	-	-	-	-	-	-	-	-	-	-	-	-	-	-	-	-	-	-	-	-	-	-	-
Nativa	7	0,0%	-	-	-	-	-	-	-	-	-	-	-	-	6	-	-	-	-	6	-	-	-	-	1	-	-	1
Otros	20.152	3,6%	2.481,4	448	2.929	59	-	-	0	0	-0	59	1.696	25.511	1.928	1.059	199	0	0	30.393	483	-0	-	238	447	0	115	1.284
TOTAL	**557.601**		**69.655**	**58.465**	**128.120**	**20.944**			**1.100**	**1.531**	**552**	**24.128**	**97.594**	**97.865**	**72.535**	**33.780**	**647**	**10.703**	**4.026**	**317.151**	**29.548**	**6.578**	**8**	**18.862**	**20.331**	**5.939**	**7.833**	**89.099**
Participación			**12,5%**	**10,5%**	**23,0%**	**3,8%**	**0,0%**	**0,0%**	**0,2%**	**0,3%**	**0,1%**	**4,3%**	**17,5%**	**17,6%**	**13,0%**	**6,1%**	**0,1%**	**1,9%**	**0,7%**	**56,9%**	**5,3%**	**1,2%**	**0,0%**	**3,4%**	**3,6%**	**1,1%**	**1,4%**	**16,0%**